



Benutzerhandbuch

<https://mobirhin.eu/>

Inhaltsverzeichnis

- Allgemeines über die Plattform (s.3)
- Hauptfunktionalitäten von Mobipass (s.12)
- Hauptfunktionalitäten von Mobitrain (s.34)
- Hauptfunktionalitäten von Mobitools (s.45)

MOBIRHIN – Zusammenfassung der Grundsätze und der Strukturen

Mobirhin ist eine digitale Lösung zur Zusammenfassung und Nachverfolgung von Kompetenzen und Fähigkeiten. Diese können durch verschiedene Schulungsmethoden oder am Arbeitsplatz erworben werden.

Grundsätzen für die Lösung sind die Chancengleichheit, die Kontinuität von Kursen und die Schulung am Arbeitsplatz (anerkannt durch das Gesetz vom September 2018).

Die Lösung ist auch auf detaillierten Ausbildungsrahmenpläne, die auf nationaler Ebene bescheinigt wurden, basiert.

Diese Ausbildungsrahmenpläne wurden gemäß dem europäischen technischen Rahmen ECVET festgelegt und von den bescheinigten Berufszweigen bestätigt. Ihre vielseitige Verwendbarkeit und ihr Formalismus ermöglichen einen progressiven und transparenten Erwerb von Fähigkeiten.

Das Tool ermöglicht auch, die Bewertung und Validierung von erworbenen Kenntnissen, sowie die Schulungen abzuspeichern und die gesammelten Daten auszuwerten. Darüber hinaus wird Lernmaterial zur Verfügung gestellt.

Fachvokabular

Ausbildungs
rahmenplan



Einheit der Lernergebnisse

Validierte
Leistung1

• Know-how / Wissen / Fähigkeiten

Validierte
Leistung2

• Know-how / Wissen / Fähigkeiten

Validierte
Leistung3

• Know-how / Wissen / Fähigkeiten

Einheit der Lernergebnisse

Validierte
Leistung1

• Know-how / Wissen / Fähigkeiten

Validierte
Leistung2

• Know-how / Wissen / Fähigkeiten

Validierte
Leistung3

• Know-how / Wissen / Fähigkeiten

⋮

3 digitale Komponente



Die verschiedenen Benutzerprofile

- **Tutor / Trainer** : Person innerhalb der Einrichtung, die einen Lernenden während einer Arbeitssituation bewertet und / oder schult
- **Lernender** : Betriebsinterne Person, die in einer Arbeitssituation bewertet und geschult wird
- **Externer Prüfer**: Es handelt sich um einen Vertreter einer Jury, der von einer zertifizierten Prüfstelle anerkannt ist. Er bewertet die Lernenden im Hinblick auf eine Zertifizierung.
- **Manager** : Betriebsinterne Person, die Administratorrechte für die Daten der Einrichtung hat.

Sich einloggen

1. Klicken Sie oben auf der Startseite auf "sich Einloggen"
 2. Tippen Sie Ihre E-Mail-Adresse und Ihr Passwort ein, die Sie erhalten haben
- Oben rechts können Sie die Sprache wechseln*

MOBiRhin

SICH EINLOGGEN

Deutsch


Participation 4.0
Arbeit für alle *Travail inclusif sans frontières*

FÜR EINE
GRENZÜBER-
SCHREITENDE
INKLUSION

TRAVAIL
INCLUSIF
SANS
FRONTIÈRES



Cofinancé par l'Union européenne
Fonds européen de développement régional (FEDER)
Von der Europäischen Union kofinanziert

Passwort vergessen



SICH EINLOGGEN

Deutsch

 **Participati**
Arbeit für alle



Travail in

FÜR EINE
GRENZÜBER-
SCHREITENDE
INKLUSION

TRAVA
INCLUS
SANS
FRONTIÈRES



E-Mail-Adresse



Passwort



☐ Eingeloggt bleiben

VERBINDUNG



Passwort vergessen?



Cofinancé par l'Union européenne
Fonds européen de développement régional (FEDER)
Von der Europäischen Union kofinanziert

Ausloggen

Denken Sie daran, am Ende der Sitzung sich auszuloggen!

Klicken Sie oben auf das Menü

MENU



und dann auf „Ausloggen“.



Deutsch



ZUGANG ZU MOBIPASS



ZUGANG ZU MOBITRAIN



ZUGANG ZU MOBITOOLS



- Startseite
- MOBIPass
- MOBITrain
- MOBITools
- Management
- Verzeichnis
- Support
- Participation 4.0
- Sich Ausloggen

KONTAKT

farahe.midani@lebenshilfe-offenburg.de




FOLGEN SIE UNS



ASW+W gemeinnützige GmbH
Farahe Midani, Projektleiterin
Im Seewinkel 3, 77652 Offenburg
www.lebenshilfe-offenburg.de


Management - Benutzer erstellen

MENU 

1. Klicken Sie oben rechts auf „Management“ im
2. Klicken Sie auf « Benutzerverwaltung ».





Deutsch

MENU 

Management

 Statistics

 Verwaltung der Organisationen


 Verwaltung von Zugangsanfragen

 Benutzerverwaltung

Verwaltung – Ein Konto erstellen













3. Klicken Sie auf "HINZUFÜGEN", um ein Benutzer hinzuzufügen und ein einzelnes Konto zu erstellen oder auf "IMPORTIEREN", um mehrere Konten zu erstellen (aus einer Datei mit einer angegebenen Vorlage, die Sie hochladen können).

4. Konten können dann von demjenigen bearbeitet werden, der sie erstellt hat, wenn Sie auf  klicken.

DeutschMENU

Benutzer20 Result(s)

VORHERIGER< 1 >HINZUFÜGENIMPORTIEREN

Name	Vorname	Organisation	E-Mail-Adresse	Rolle	Aktion
<input type="text"/>	<input type="text"/>	Alle	<input type="text"/>	Alle	<input type="text"/>
ADMIN	Admin	Zerobarrier	admin@test.com	Verwalter	
APPRENANT	Monsieur	Zerobarrier	learner@test.com	Lerner	  
ASSESSOR	Assessor	Zerobarrier	assessor@test.com	Externer beurteiler	 
BODEIN	Carine	Zerobarrier	b.carinette67@gmail.com	Lerner	   
DALIMIER	Eugénie	Solivers	eugenie.dalimier@solivers.fr	Verwalter	
DALIMIER	Eugénie2	Solivers	autreadressemail@test.com	Wächter/Prägend	 
DEMO	Manager	Zerobarrier	alx.legrain@gmail.com	Manager	

Hauptfunktionalitäten



Kompetenzmatrizen

Detaillierten Kompetenzmatrizen anschauen (S. 14)



Bewertung

Prüfungen speichern (S. 17)

Den Bewertungsverlauf anschauen und verwenden (S. 22)



Zertifizierung Bescheinigung

Speichern von Zertifizierungen (Managerprofil) (S. 25)

Zertifizierungsverlauf anschauen und verwenden (S. 27)



Portfolio

Kompetenzportfolio eines Lernenden als PDF anzeigen und herunterladen (S. 28)

Den Lebenslauf eines Lernenden im Word-Format anschauen und herunterladen (S. 31)



Suche


Suche nach Lernenden je nach anerkanntes Wissen (S. 32)


Account Einstellungen


Klicken Sie auf das Symbol , um auf Ihre Einstellungen zuzugreifen.


Warnung ! Es wird dringend empfohlen, Ihr Passwort bei der ersten Anmeldung zu ändern.





 Kompetenzmatrizen

 Positioning

 Bewertung

 Zertifizierung


 Portfolio

 Suche

Profil

Details

Bild

Wählen... 

Vorname*

Name*

E-Mail-Adresse*

Rolle

Organisation

Solivers

Passwort




Adresse


Adresse

SPEICHERN

Die detaillierten Kompetenzmatrizen anschauen

1. Klicken Sie links im Menü auf “Kompetenzmatrizen”.
2. Durch das Klicken auf den ausgewählten Tätigkeitsbereich, können Sie auf den Beruf Ihrer Wahl zugreifen.

DeutschMENU



Manager

- Kompetenzmatrizen
- Positioning
- Bewertung
- Zertifizierung
- Portfolie
- Suche

MOBIPASS > Kompetenzmatrizen

Grünflächen (8)

Titre professionnel - ouvrier du paysage

Anlegen eines Wechselflors Pflanzung von ballenlosen Gehölzen

Anlegen eines Wechselflors Topfpflanzen

Green areas maintenance operator

MobiRhin - Umgang mit dem Rasenmäher

Umgang mit der Heckenschere

Umgang mit der Motorsense

Verlegen von Betonpflastersteinen

Industrie (7)

Die detaillierten Kompetenzmatrizen anschauen

3. Wenn Sie auf eine Kompetenzmatrix klicken, haben Sie Zugriff auf die Lerneinheiten dieser Kompetenzmatrix.

4. Durch Klicken auf eine Einheit, haben Sie Zugriff zu dem Einheitsinhalt.



Manager

Kompetenzmatrizen

Positioning

Bewertung

Zertifizierung

Portfolie

Suche

MOBIPASS > Kompetenzmatrizen

VORHERIGER

Verlegen von Betonpflastersteinen

Einheiten von Lernergebnissen

1. Arbeitsmaterialien kennen und herrichten

1.1 Aufbau der Trag-, Ausgleichs- und Deckschicht

1.2 Auswahl der geeigneten Werk- und Messzeuge

1.3 Kenntnis der geeigneten Geräte und Maschinen, (insbes. Flächenrüttler und Steinpresse)

2. Einhaltung der Sicherheitsvorschriften


3. Herstellen der Deckschicht

4. Bedienung des Flächenrüttlers

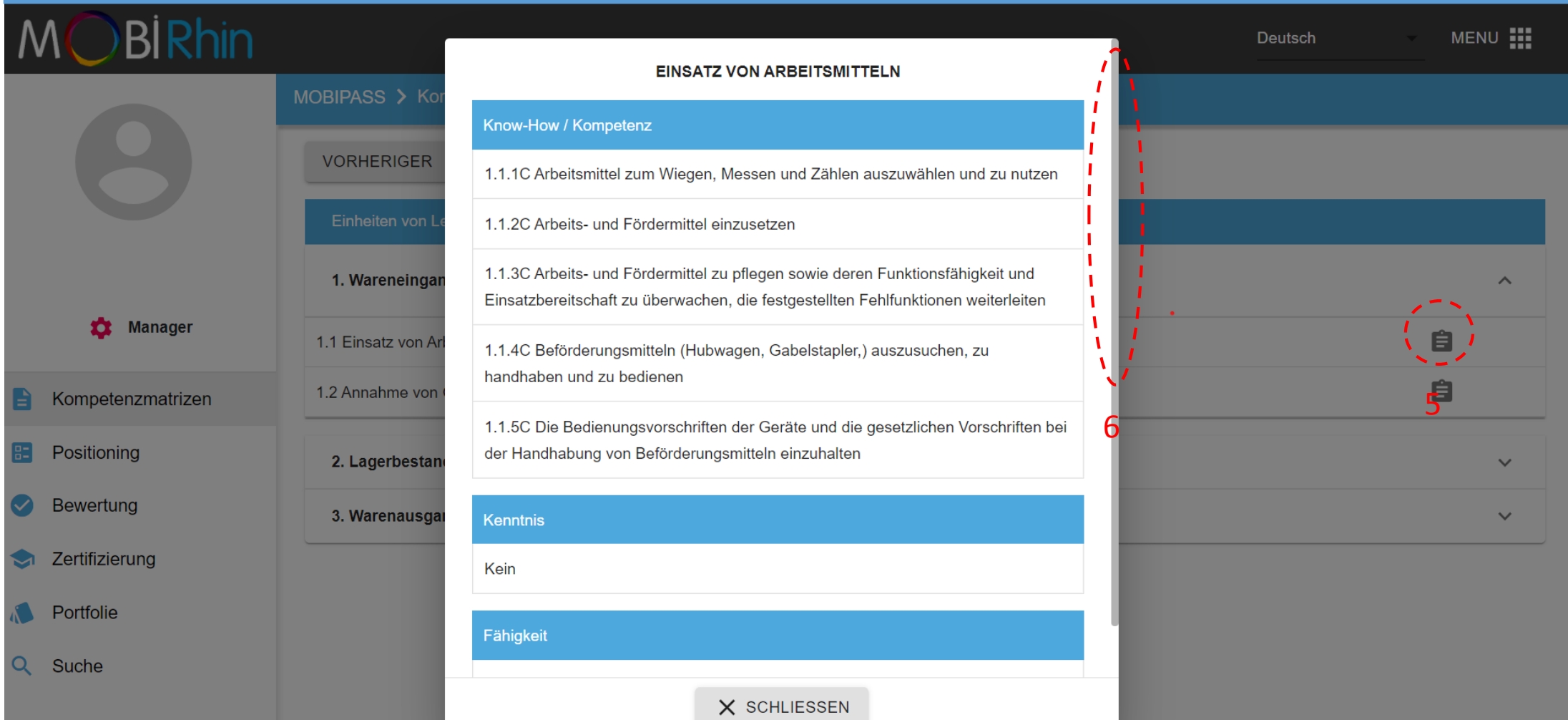
5. Allgemein

6. Herstellen der Ausgleichsschicht

Die detaillierten Kompetenzmatrizen anschauen

5. Klicken Sie abschließend auf das Symbol , um auf die Leistungsbeschreibungen der Aktivität zuzugreifen: Kompetenz, Kenntnis, Fähigkeiten.

6. Ziehen Sie die Bildlaufleiste, um alle Deskriptoren zu lesen.



EINSATZ VON ARBEITSMITTELN

Know-How / Kompetenz

- 1.1.1C Arbeitsmittel zum Wiegen, Messen und Zählen auszuwählen und zu nutzen
- 1.1.2C Arbeits- und Fördermittel einzusetzen
- 1.1.3C Arbeits- und Fördermittel zu pflegen sowie deren Funktionsfähigkeit und Einsatzbereitschaft zu überwachen, die festgestellten Fehlfunktionen weiterleiten
- 1.1.4C Beförderungsmitteln (Hubwagen, Gabelstapler,) auszusuchen, zu handhaben und zu bedienen
- 1.1.5C Die Bedienungsvorschriften der Geräte und die gesetzlichen Vorschriften bei der Handhabung von Beförderungsmitteln einzuhalten

Kenntnis


Kein


Fähigkeit

X SCHLIESSEN

Bewertungssitzungen speichern

1. Klicken Sie auf den Tab „Bewertung“, auf der linken Seite.
2. Um eine neue Bewertung anzulegen, bitte auf « HINZUFÜGEN » klicken.

DeutschMENU























Manager

- Kompetenzmatrizen
- Positioning
- Bewertung**
- Zertifizierung
- Portfolie
- Suche

MOBIPASS > Bewertung

HINZUFÜGEN< 1 >EINZELEXPORT

Bewertung - Datum	Organisation	Kompetenzmatrix	Prüfer	Lerner	Aktion
<input type="text"/>	<i>Alle</i>	<i>Alle</i>	<input type="text"/>	<input type="text"/>	<input type="text"/>
Eval fin de formation 11/12/2020	Zerobarrier	Vitimob - Viticulture operator	Madame TUTRICE	Carine BODEIN	   
Eval accueil client 01/12/2020	Zerobarrier	CQP Serveur en restauration	Madame TUTRICE	Carine BODEIN	   
RECEPTIONNER LES MARCHANDISES 07/09/2020	Zerobarrier	CQP Commis de cuisine	Madame TUTRICE	Monsieur APPRENANT	   
Nettoyage des sols 04/09/2020	Zerobarrier	CQP Commis de cuisine	Madame TUTRICE	Monsieur APPRENANT	   
Reception stockage de produits 04/09/2020	Zerobarrier	Titre Agent de restauration produit du terroir	Madame TUTRICE	Monsieur APPRENANT	   

Bewertungssitzungen speichern

3. Geben Sie die allgemeinen Daten in Feld 1 ein und klicken Sie auf "Weiter" um auf jeden neuen Bildschirm zuzugreifen: Bewertungsrahmen, persönliche Daten, Kompetenzmatrix, Lerneinheit und bewertete Erfolge. *Der Bereich "Details" kann leer bleiben.*

ABBRECHEN **Eine Bewertung hinzufügen**

Name der Bewertung* MOBIRhin - Fachpraktiker für Lagerlogistik

Bewertungsdatum*

Details

1 / 3 NÄCHSTE SEITE

ABBRECHEN **Eine Bewertung hinzufügen**

Organisation* Zerobarrier

Prüfer* Trainer TRAINER

Zu bewertende Personen* Monsieur APPRENANT x

VORHERIGE SEITE 2 / 3 NÄCHSTE SEITE

MOBiRhin

Deutsch MENU

MOBIPASS > Bewertung

ABBRECHEN **Eine Bewertung hinzufügen**

Kompetenzmatrix MOBIRhin - Fachpraktiker für Lagerlogistik

LERNERGEBNISSE AUSWÄHLEN

1. Wareneingang 1

1.1 Einsatz von Arbeitsmitteln ☒

1.2 Annahme von Gütern ☐

2. Lagerbestandsverwaltung

3. Warenausgang

VORHERIGE SEITE 3 / 3 SPEICHERN

Ein oder mehrere Lernende können informiert werden

Bewertungssitzungen speichern

1. Die Bewertungen beziehen sich auf das erworbene Wissen als Ganzes: Klicken Sie das erworbene Wissen an, um alle entsprechenden Kompetenzen, Kenntnisse und Fähigkeiten anzuzeigen.
2. Vor oder nach der Auswertung, können Sie einen Kommentar hinzufügen.

MOBiRhin

Deutsch MENU

MOBIPASS > Bew

ABBRECHEN

Manager

Kompetenzmatrizen

Positioning

Bewertung 1

Zertifizierung

Portfolie

Suche

Einsatz von Arbeitsmitteln

Know-How / Kompetenz

1.1.1C Arbeitsmittel zum Wiegen, Messen und Zählen auszuwählen und zu nutzen

1.1.2C Arbeits- und Fördermittel einzusetzen

1.1.3C Arbeits- und Fördermittel zu pflegen sowie deren Funktionsfähigkeit und Einsatzbereitschaft zu überwachen, die festgestellten Fehlfunktionen weiterleiten

1.1.4C Beförderungsmitteln (Hubwagen, Gabelstapler,) auszusuchen, zu handhaben und zu bedienen

1.1.5C Die Bedienungsvorschriften der Geräte und die gesetzlichen Vorschriften bei der Handhabung von Beförderungsmitteln einzuhalten

Kenntnis

Kein

Fähigkeit

SPEICHERN

Einen Kommentar hinzufügen 2

SCHLIESSEN

Bewertungssitzungen speichern

3. Sie können jeweils nur einen Lernenden anzeigen.
4. Sie können alle Ergebnisse eines Lernenden als „gültig / ungültig“ angeben.
5. Sie können ein Ergebnis für alle Lernenden als „gültig / ungültig“ angeben.

ABBRECHEN

SPEICHERN

✗ Nicht validiertes Lernergebnis

✓ Validiertes Lernergebnis

⚠ Klicken Sie darauf, um zu ändern !

Einen Kommentar hinzufügen

Manager

Kompetenzmatrizen

Positioning

Bewertung

Zertifizierung

Portfolie

Suche

MOBIRHIN - FACHPRAKTIKER FÜR LAGERLOGISTIK

		APPRENTANT Monsieur		ZEROBARRIER Robert	
		✓	✗	✓	✗
Einsatz von Arbeitsmitteln	✓ ✗	✗	✗	✗	✗
Annahme von Gütern	✓ ✗	✗	✗	✗	✗

3

ANZEIGEN EIN-

5

4

Bewertungssitzungen speichern

6. Die Ergebnisse durch einen Klick auf „SPEICHERN“ bestätigen oder ablehnen.

7. Vergessen Sie nicht, Ihre Bewertung zu speichern, bevor Sie die Seite verlassen!

ABBRECHEN

7 **SPEICHERN**

✗ Nicht validiertes Lernergebnis

✓ Validiertes Lernergebnis

⚠ Klicken Sie darauf, um zu ändern !

💬 Einen Kommentar hinzufügen

⚙ Manager

📄 Kompetenzmatrizen

📍 Positioning

✓ Bewertung

🎓 Zertifizierung

📁 Portfolio

🔍 Suche

MOBIRHIN - FACHPRAKTIKER FÜR LAGERLOGISTIK

ANZEIGEN EIN-

APPRENTANT
Monsieur

ZEROBARRIER
Robert

✓ ✗

✓ ✗

Einsatz von Arbeitsmitteln

✓ ✗

6

✓

✗




✓

✓

Annahme von Gütern

✓ ✗

Der Verlauf der Bewertungssession anschauen und verwenden


Sie können den Verlauf der Bewertungssession, die in der Einrichtung stattgefunden haben: die Details der Prüfungssession durch einen Klick auf  anschauen oder sie bearbeiten mit  oder löschen mit 



 Manager


 Kompetenzmatrizen

 Positioning

 Bewertung

 Zertifizierung
























 Portfolie

 Suche

HINZUFÜGEN

< 1 >

EINZELEXPORT

Bewertung - Datum	Organisation	Kompetenzmatrix	Prüfer	Lerner	Aktion
<input type="text"/>	Alle	Alle	<input type="text"/>	<input type="text"/>	  
Eval fin de formation 11/12/2020	Zerobarrier	Vitimob - Viticulture operator	Madame TUTRICE		   
Eval accueil client 01/12/2020	Zerobarrier	CQP Serveur en restauration	Madame TUTRICE		   
RECEPTIONNER LES MARCHANDISES 07/09/2020	Zerobarrier	CQP Commis de cuisine	Madame TUTRICE	Monsieur APPRENANT	   
Nettoyage des sols 04/09/2020	Zerobarrier	CQP Commis de cuisine	Madame TUTRICE	Monsieur APPRENANT	   
Reception stockage de produits 04/09/2020	Zerobarrier	Titre Agent de restauration produit du terroir	Madame TUTRICE	Monsieur APPRENANT	   

Der Verlauf der Bewertungssitzung anschauen und verwenden

Es ist möglich, die Prüfungen nach Name, Kompetenzmatrix, Prüfer oder Lernender zu filtern.

Füllen Sie das gewünschte Feld aus und klicken Sie auf das Suchsymbol



Die Daten können dann im Excel-Format exportiert werden, wenn Sie auf



klicken.



Manager

Kompetenzmatrizen

Positioning

Bewertung

Zertifizierung

Portfolie

Suche

MOBIPASS > Bewertung

HINZUFÜGEN

< 1 >

EINZELEXPORT

Bewertung - Datum

Organisation

Kompetenzmatrix

Prüfer

Lerner

Aktion

Alle

Alle



Eval fin de formation
11/12/2020

Zerobarrier

Vitimob - Viticulture
operator

Madame TUTRICE



Eval accueil client
01/12/2020

Zerobarrier

CQP Serveur en
restauration

Madame TUTRICE



RECEPTIONNER LES
MARCHANDISES
07/09/2020

Zerobarrier

CQP Commis de cuisine

Madame TUTRICE

Monsieur APPRENANT



Nettoyage des sols
04/09/2020

Zerobarrier

CQP Commis de cuisine

Madame TUTRICE

Monsieur APPRENANT



Reception stockage de
produits
04/09/2020

Zerobarrier

Titre Agent de
restauration produit du
terroir

Madame TUTRICE

Monsieur APPRENANT



Der Verlauf der Bewertungssitzung anschauen und verwenden

Mit der Schaltfläche " EINZELEXPORT" können Sie den detaillierten Verlauf der Bewertungen eines Lernenden exportieren.

MOBIRhin Deutsch MENU

MOBIPASS > Bewertung

HINZUFÜGEN < 1 > EINZELEXPORT

EXPORTIEREN DER BEWERTUNGEN EINES LERNENDEN

Organisation: Zerobarrier


Lerner*: Monsieur APPRENANT


ABBRECHEN EXPORTIEREN


Bewertung - Datum	Organisation	Kompetenzmatrix	Prüfer	Lerner	Aktion
Eval fin de formati 11/12/2020					[Icons]
Eval accueil client 01/12/2020					[Icons]
MOBIRhin - Fachp für Lagerlogistik 10/11/2020	Zerobarrier	MOBIRhin - Fachpraktiker für Lagerlogistik	Madame TUTRICE	Robert ZEROBARRIER	[Icons]
MOBIRhin - Fachpraktiker für Lagerlogistik 13/10/2020	Zerobarrier	MOBIRhin - Fachpraktiker für Lagerlogistik	Trainer TRAINER	2 (+)	[Icons]
RECEPTIONNER LES MARCHANDISES 07/09/2020	Zerobarrier	CQP Commis de cuisine	Madame TUTRICE	Monsieur APPRENANT	[Icons]







Zertifizierungen speichern (Manager Profil)

Die Registerkarte "Zertifizierung" bietet ähnliche Funktionen wie die Registerkarte "Bewertung". Das Unternehmen und der Prüfer müssen angegeben werden. Zertifizierungen beziehen sich auf komplette Einheiten (Fähigkeitsblöcke). Die erhaltene Zertifizierungsbescheinigung kann importiert werden.

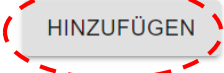
DeutschMENU













 **Manager**

-  Kompetenzmatrizen
-  Positioning
-  Bewertung
-  **Zertifizierung**
-  Portfolio
-  Suche

MOBIPASS > Zertifizierung

 < 1 >

Datum	Kompetenzmatrix	Prüfer	Lerner	Aktion
	Alle	<input type="text"/>	<input type="text"/>	  
30/04/2019	CQP Plongeur-Officier de cuisine [2011-2018]	Assessor ASSESSOR	Monsieur APPRENANT	  
29/04/2019	CQP Plongeur-Officier de cuisine [2011-2018]	Christophe Koerke	Monsieur APPRENANT	  

Zertifizierungen speichern (Manager Profil)

Die Registerkarte "Zertifizierung" bietet ähnliche Funktionen wie die Registerkarte "Bewertung". Das dafür berechnete Unternehmen und der Prüfer müssen angegeben werden. Bescheinigungen beziehen sich auf komplette Einheiten (Fähigkeitsblöcke). Die erhaltene Zertifizierungsbescheinigung kann importiert werden.

EINE ZERTIFIZIERUNG HINZUFÜGEN

Datum der Zertifizierung*

20/12/2020

Dokument

Wählen...

Ouvrier de paysage_Référentiel
métier_ECVET_FR.xls

ABBRECHEN

1 / 4

NÄCHSTE

LERNENDER AUSWÄHLEN

Organisation

Zerobarrier

Lerner*

Robert ZEROBARRIER

VORHERIGER

3 / 4

NÄCHSTE

SELECT THE ASSESSOR

Organisation*

Zerobarrier

Organisation

Prüfer*

Assessor ASSESSOR

Prüfer

VORHERIGER

2 / 4

NÄCHSTE

WÄHLEN SIE DIE EINHEITEN AUS

Kompetenzmatrix

MOBIRhin - Fachpraktiker für Lagerlogistik

Einheiten*

ALLE

KEIN

Lagerbestandsverwaltung

VORHERIGER

4 / 4

SPEICHERN

Den Verlauf der Prüfungssitzungen anschauen und nutzen

Es ist möglich, die Prüfungen nach Name, Kompetenzmatrizen, Prüfer oder Lernender zu filtern.

Füllen Sie das gewünschte Feld aus und klicken Sie auf das Suchsymbol



Die Daten können dann im Excel-Format exportiert werden, indem Sie auf



klicken.

MOBiRhin Deutsch MENU

MOBIPASS > Zertifizierung

HINZUFÜGEN

ZERTIFIZIERUNG

Datum	30/11/2020
Prüfer	Assessor ASSESSOR (Zerobarrier)
Lerner	Robert ZEROBARRIER (Zerobarrier)
Dokument	Das Dokument herunterladen
Kompetenzmatrix	MOBiRhin - Fachpraktiker für Lagerlogistik
Einheiten	Wareneingang

SCHLIESSEN

Lerner Aktion

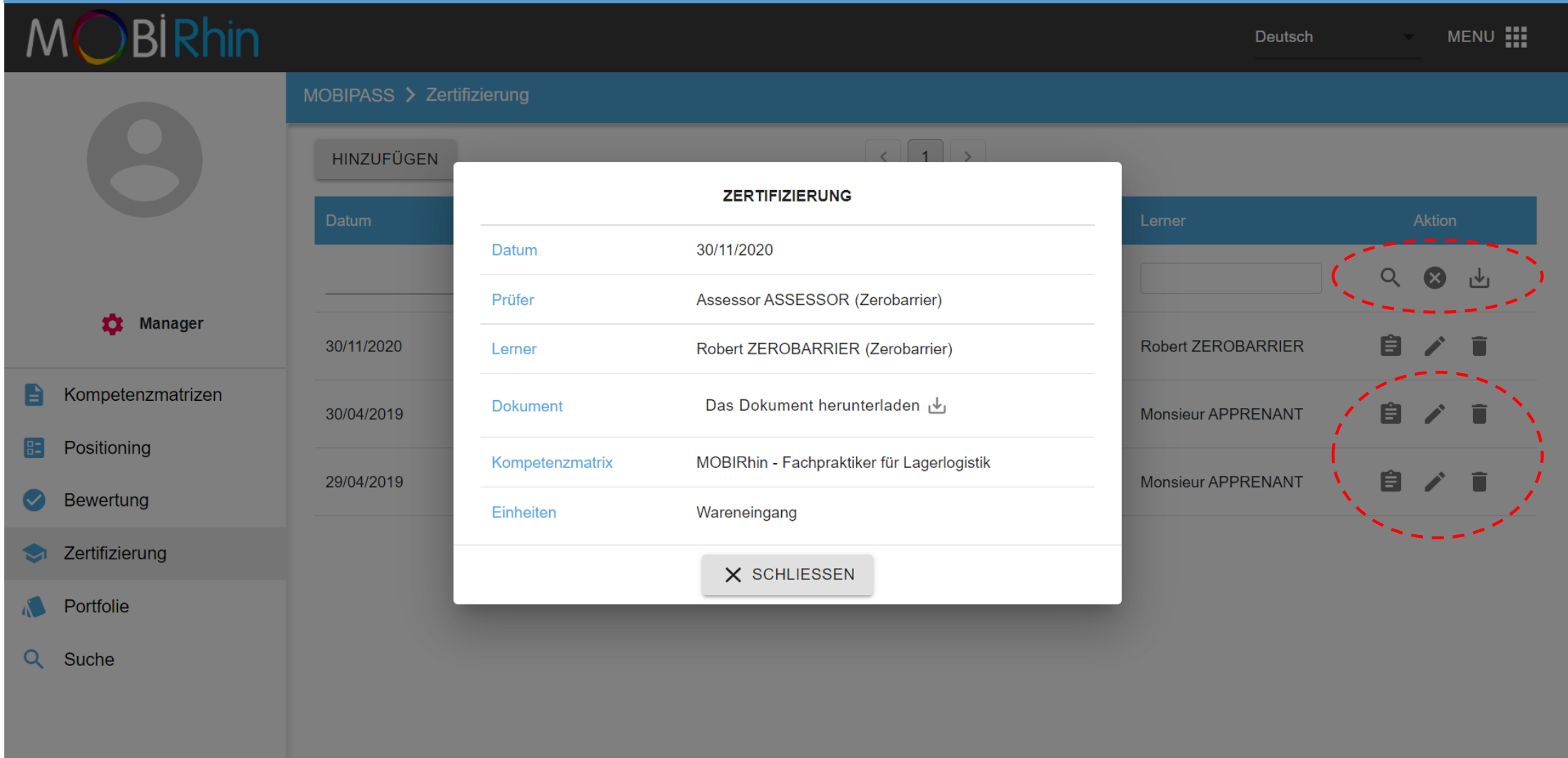
Robert ZEROBARRIER	Suche, Löschen, Exportieren
Monsieur APPRENTANT	Suche, Löschen, Exportieren
Monsieur APPRENTANT	Suche, Löschen, Exportieren

Den Verlauf der Prüfungssitzungen anschauen und nutzen

Es ist möglich, die Prüfungen nach Name, Kompetenzmatrizen, Prüfer oder Lernender zu filtern.

Füllen Sie das gewünschte Feld aus und klicken Sie auf das Suchsymbol .


Die Daten können dann im Excel-Format exportiert werden, indem Sie auf  klicken.



MOBiRhin Deutsch MENU













MOBIPASS > Zertifizierung

ZERTIFIZIERUNG

Datum	30/11/2020
Prüfer	Assessor ASSESSOR (Zerobarrier)
Lerner	Robert ZEROBARRIER (Zerobarrier)
Dokument	Das Dokument herunterladen 
Kompetenzmatrix	MOBiRhin - Fachpraktiker für Lagerlogistik
Einheiten	Wareneingang

X SCHLIESSEN

Lerner **Aktion**

	  
Robert ZEROBARRIER	  
Monsieur APPRENANT	  
Monsieur APPRENANT	  

Das Kompetenzportfolio eines Lernenden als PDF anzeigen und herunterladen

1. Klicken Sie auf den Namen des Lernenden, dessen Pass Sie anzeigen möchten.



Manager

Kompetenzmatrizen

Positioning

Bewertung

Zertifizierung

Portfolio

Suche

MOBIPASS > Portfolio

< 1 >

Name	Vorname	Organisation	Aktion
<input type="text"/>	<input type="text"/>	Zerobarrier	<input type="text"/>
APPRENTANT	Monsieur	Zerobarrier	<input type="text"/>
		Zerobarrier	<input type="text"/>
ZEROBARRIER	Robert	Zerobarrier	<input type="text"/>

Das Kompetenzportfolio eines Lernenden als PDF anzeigen und herunterladen

2. Klicken Sie auf den Namen der Bescheinigung, um die Details anzuzeigen: Welche Kompetenzen wurden validiert, in welcher Einrichtung und zu welchem Datum.

3. Dieser Beruf-Pass kann als PDF durch das Klicken auf „Beruf-Pass“ angezeigt (und gedruckt) werden.



Manager

Kompetenzmatrizen

Positioning

Bewertung

Zertifizierung

Portfolio

Suche

MOBIPASS > Portfolio

VORHERIGER

Monsieur APPRENANT

LEBENS LAUF

Portfolio an validierten oder zertifizierten Fähigkeiten

2 MOBiRhin - Fachpraktiker für Lagerlogistik

3 Certificate Beruf-Pass

1. Wareneingang

Lernergebnisse	Organisation	Datum der Validierung
1.1 Einsatz von Arbeitsmitteln	Zerobarrier	13/10/2020
1.2 Annahme von Gütern		

2. Lagerbestandsverwaltung

Lernergebnisse	Organisation	Datum der Validierung
2.1 Lagerung von Gütern		
2.2 Computergestützte Lagerverwaltung		

Das Kompetenzportfolio eines Lernenden als PDF anzeigen und herunterladen

4. Ein neues Fenster wird geöffnet : Durch Klicken auf „Schließen“ können Sie zum vorherigen Fenster zurückkehren.

Durch Klicken auf „Speichern“ können Sie das vorliegende Dokument speichern.

MOBiRhin

MOBiPass

✕ SCHLIESSEN

↓ SPEICHERN

Lebenslauf eines Lernenden im Word-Format anschauen und herunterladen

Durch Klicken auf "Lebenslauf" wird der Lebenslauf direkt auf Ihren Computer, Ihr Tablet oder Ihr Telefon heruntergeladen. Sie können es mit einem Textverarbeitungsprogramm ändern.



Manager

Kompetenzmatrizen

Positioning

Bewertung

Zertifizierung

Portfolio

Suche

VORHERIGER

Monsieur APPRENANT

LEBENS LAUF

Portfolio an validierten oder zertifizierten Fähigkeiten

MOBiRhin - Fachpraktiker für Lagerlogistik

Certificate

Beruf-Pass

1. Wareneingang

Lernergebnisse	Organisation	Datum der Validierung
1.1 Einsatz von Arbeitsmitteln	Zerobarrier	13/10/2020
1.2 Annahme von Gütern		

2. Lagerbestandsverwaltung

Lernergebnisse	Organisation	Datum der Validierung
2.1 Lagerung von Gütern		
2.2 Computergestützte Lagerverwaltung		

Suche nach Lernenden bezüglich deren bestätigten Lernergebnissen

Klicken Sie auf den Reiter "Suche" und suchen Sie nach der gewünschten Referenz.



Manager

Kompetenzmatrizen

Positioning

Bewertung

Zertifizierung

Portfolie

Suche

MOBIPASS > Suche

Suche nach Lernenden nach ihren Fähigkeiten


Kompetenzmatrix auswählen


Wählen...


Ein Lernenden nach bestätigter Lernergebnissen suchen







Wählen Sie die Einheit (hier, Einheit 2) oder die genauere Lernergebnisse aus (durch Anklicken der Einheit: hier, 2 Lernergebnisse aus Einheit 1).

Klicken Sie auf "SUCHEN,, an, um den Lernenden anzuzeigen, bei dem diese Einheit oder diese Lernergebnisse bestätigt wurden.

DeutschMENU



 **Manager**

-  Kompetenzmatrizen
-  Positioning
-  Bewertung
-  Zertifizierung
-  Portfolio
-  **Suche**

MOBIPASS > Suche

Kompetenzmatrix auswählen

MOBIRhin - Fachpraktiker für Lagerlogistik

☐ **1. Wareneingang**

☒ Einsatz von Arbeitsmitteln

☐ Annahme von Gütern

☒ **2. Lagerbestandsverwaltung**

☒ Lagerung von Gütern

☒ Computergestützte Lagerverwaltung

☐ **3. Warenausgang**

SUCHEN

Hauptmerkmale von



Schulung

Eine neue Trainingseinheit speichern (S. 35)
Der Verlauf von Trainingseinheiten anzeigen und verwenden (S. 39)
Ein individueller Export erstellen (S. 41)
Anmeldeformular bearbeiten (S.42)



Mobilität

Mobilität speichern (S. 43)



Unterschrift

Ein Unterschriftenbogen digital unterschreiben (S.44)

Eine neue Trainingseinheit speichern



Um eine neue Trainingseinheit zu speichern, gehen Sie auf die Registerkarte "Training" und klicken Sie auf "Hinzufügen,,.



Deutsch

MENU



Manager

Schulung

Trainingsmodelle

Mobilität

Unterschrift

MOBITRAIN > Schulung

HINZUFÜGEN

< 1 >

EINZELEXPORT

Name	Datum	Kompetenzmatrix	Tutor	Lerner	Aktion
<input type="text"/>	<input type="text"/>	<input type="text"/>	<input type="text"/>	<input type="text"/>	<input type="text"/>
MOBILIER	21/03/2020	Cleaning operator	Madame TUTRICE	Learner LEARNER	<input type="text"/>
NETTOYAGE MOBILIER	17/03/2020	Cleaning operator	Madame TUTRICE	Learner LEARNER	<input type="text"/>
Installation chantier	12/03/2020	Titre Professionnel - Peintre en bâtiment	Madame TUTRICE	Monsieur APPRENANT	<input type="text"/>
nettoyage des sanitaires	09/03/2020	Cleaning operator	Madame TUTRICE	Monsieur APPRENANT	<input type="text"/>
peinture de murs	06/02/2020	Titre Professionnel - Peintre en bâtiment	Madame TUTRICE	Monsieur APPRENANT	<input type="text"/>

Eine neue Trainingseinheit speichern

1. Im ersten Feld, geben Sie den Schulungsname (Pflichtfeld), sowie die Ortsangaben an. Optional kann auch eine Programmbeschreibung (optional) angegeben werden.
2. Wählen Sie den/die Trainer, und den/die Lernende/n aus.

ABBRECHEN
Fügen Sie eine Schulung hinzu

Trainingskursname*

MOBIRhin - Fachpraktiker für Lagerlogistik

Ort

Intern

Typ

Praktische

Beschreibung / Programm

Beschreibung / Programm

1 / 5
NÄCHSTE SEITE

ABBRECHEN
Fügen Sie eine Schulung hinzu

Organisation

Zerobarrier

Trainer

Trainer TRAINER x

VORHERIGE SEITE
2 / 5
NÄCHSTE SEITE

ABBRECHEN
Fügen Sie eine Schulung hinzu

Organisation

Zerobarrier

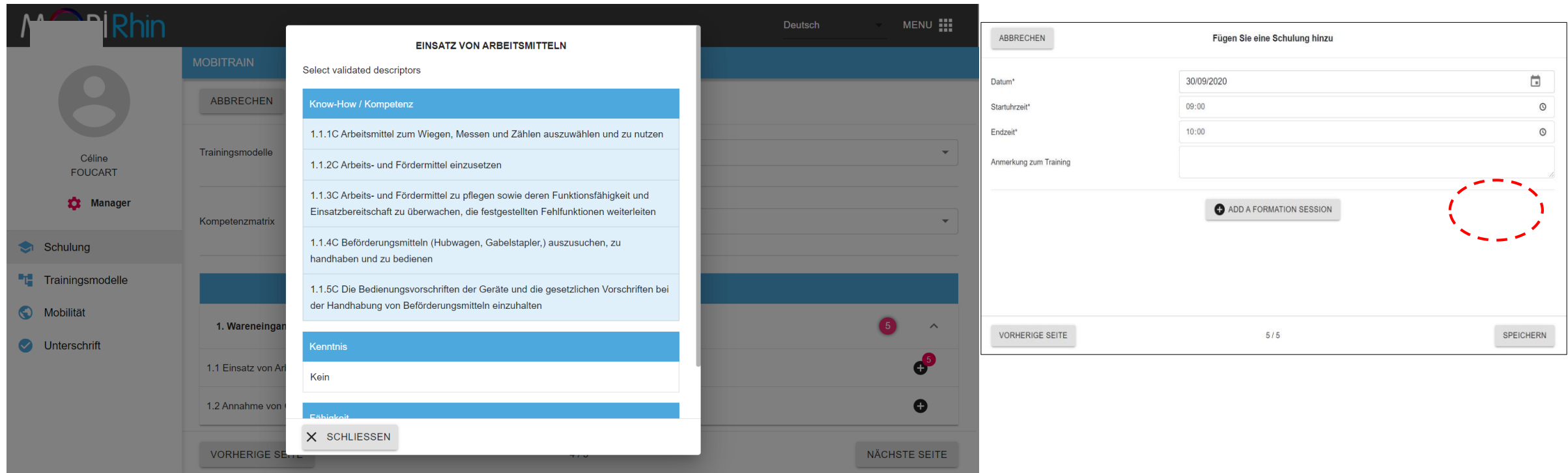
Lernende

Monsieur APPRENANT x

VORHERIGE SEITE
3 / 5
NÄCHSTE SEITE

Eine neue Trainingseinheit speichern

3. Wählen Sie die gewünschte Kompetenzmatrix, die Lerneinheit und die Lernergebnisse aus. Wählen Sie dann den/die Deskriptor(en) aus, an die gearbeitet wurde.
4. Geben Sie das Datum und die Uhrzeit der Schulung an. Kommentare sind optional.



The screenshot displays the MOBiTrain interface with a sidebar on the left containing navigation links: 'Schulung', 'Trainingsmodelle', 'Mobilität', and 'Unterschrift'. The main content area shows a list of training models, with '1. Wareneingang' selected. A modal dialog titled 'EINSATZ VON ARBEITSMITTELN' is open, prompting the user to 'Select validated descriptors'. It lists five descriptors under the 'Know-How / Kompetenz' category, each with a checkbox. The 'Kenntnis' category is also visible with a 'Kein' option. A 'SCHLIESSEN' button is at the bottom of the dialog.

To the right, the 'Fügen Sie eine Schulung hinzu' form is shown. It includes fields for 'Datum*' (30/09/2020), 'Startuhrzeit*' (09:00), and 'Endzeit*' (10:00). There is a text area for 'Anmerkung zum Training' and a button labeled '+ ADD A FORMATION SESSION'. A red dashed circle highlights the bottom right area of the form. At the bottom, there are buttons for 'VORHERIGE SEITE', '5 / 5', and 'SPEICHERN'.

Eine neue Trainingseinheit speichern

Die Trainingseinheit wird in Ihrem Verlauf angezeigt.

Achtung : Je nach gespeichertem Datum wird die Trainingseinheit möglicherweise weiter unten in der Tabelle angezeigt (Beispiel : Um Trainingseinheiten vor dem 17. März anzuzeigen, scrollen Sie in der Tabelle nach unten).



Deutsch

MENU



Manager

Schulung

Trainingsmodelle

Mobilität

Unterschrift

MOBITRAIN > Schulung

HINZUFÜGEN

< 1 >


EINZELEXPORT


Name	Datum	Kompetenzmatrix	Tutor	Lerner	Aktion
<input type="text"/>	<input type="text"/>	Alle	<input type="text"/>	<input type="text"/>	
MobiRhin	30/09/2020	MOBIRhin - Fachpraktiker für Lagerlogistik	Madame TUTRICE	Monsieur APPRENANT	
RÉCEPTIONNER LES MARCHANDISES	09/09/2020	CQP Commis de cuisine	2	Monsieur APPRENANT	
Reception des marchandises	08/09/2020	CQP Commis de cuisine	Madame TUTRICE	Monsieur APPRENANT	
Réceptionner les marchandises	07/09/2020	CQP Commis de cuisine	Madame TUTRICE	Monsieur APPRENANT	
Réceptionner les marchandises	04/09/2020	CQP Commis de cuisine	Madame TUTRICE	Monsieur APPRENANT	
lalala	01/09/2020	Green areas maintenance operator	Trainer TRAINER	Test APPRENANT	

Ein Trainingseinheitsverlauf abfragen und auswerten




Sie können den Verlauf der durchgeführten Schulungen in der Einrichtung anschauen, die Details der von Ihnen gespeicherten Schulungen anzeigen , bearbeiten  oder noch löschen 

Deutsch MENU



Jéline
JCART

 Manager

Schulung

Trainingsmodelle

Mobilität




















Unterschrift

MOBITRAIN > Schulung



HINZUFÜGEN


< 1 >

EINZELEXPORT

Name	Datum	Kompetenzmatrix	Tutor	Lerner	Aktion
<input type="text"/>	<input type="text"/>	<input type="text"/>	<input type="text"/>	<input type="text"/>	<input type="text"/>
MobiRhin	30/09/2020	MOBiRhin - Fachpraktiker für Lagerlogistik	Madame TUTRICE	Monsieur APPRENANT	  
RÉCEPTIONNER LES MARCHANDISES	09/09/2020	CQP Commis de cuisine	2 	Monsieur APPRENANT	  
Reception des marchandises	08/09/2020	CQP Commis de cuisine	Madame TUTRICE	Monsieur APPRENANT	  
Réceptionner les marchandises	07/09/2020	CQP Commis de cuisine	Madame TUTRICE	Monsieur APPRENANT	  
Réceptionner les marchandises	04/09/2020	CQP Commis de cuisine	Madame TUTRICE	Monsieur APPRENANT	  
lalala	01/09/2020	Green areas maintenance operator	Trainer TRAINER	Test APPRENANT	  

Ein Trainingseinheitsverlauf abfragen und auswerten

Sie können Kurse nach Name, Datum, Kompetenzmatrix, Prüfer oder Lernende filtern. Füllen Sie dafür das gewünschte Feld aus und klicken Sie auf das Suchsymbol . Die Daten können dann im Excel-Format exportiert werden, wenn Sie auf  klicken.






















 Manager Schulung Trainingsmodelle Mobilität Unterschrift

MOBITRAIN > Schulung

HINZUFÜGEN

< 1 >

EINZELEXPORT

Name	Datum	Kompetenzmatrix	Tutor	Lerner	Aktion
<input type="text"/>	<input type="text"/> 	Alle 	<input type="text"/>	<input type="text"/>	  
MobiRhin	30/09/2020	MOBiRhin - Fachpraktiker für Lagerlogistik	Madame TUTRICE	Monsieur APPRENANT	  
RÉCEPTIONNER LES MARCHANDISES	09/09/2020	CQP Commis de cuisine	2 	Monsieur APPRENANT	  
Reception des marchandises	08/09/2020	CQP Commis de cuisine	Madame TUTRICE	Monsieur APPRENANT	  
Réceptionner les marchandises	07/09/2020	CQP Commis de cuisine	Madame TUTRICE	Monsieur APPRENANT	  
Réceptionner les marchandises	04/09/2020	CQP Commis de cuisine	Madame TUTRICE	Monsieur APPRENANT	  

Ein individueller Export durchführen



1. Klicken Sie auf die Schaltfläche „EINZELEXPORT“ rechts oben.
2. Wählen Sie den Teilnehmer aus, sowie das Anfangsdatum und das Enddatum, um die Liste zu exportieren. Ein Export im Excel-Format ermöglicht es Ihnen, die Gesamttrainingszeit eines Lernenden zu sehen.

MOBiRhin Deutsch MENU

MOBITRAIN > Schulung

HINZUFÜGEN < 1 >

EINZELEXPORT

EXPORT LEARNER FORMATIONS

Organisation* Zerobarrier

Lerner* Monsieur APPRENANT

Startdatum*

Enddatum*

SCHLIESSEN EXCEL PDF

Name	Lerner	Aktion
MobiRhin		
RÉCEPTIONNER MARCHANDISES		
Reception des marchandises		
Réceptionner les marchandises	07/09/2020	CQP Commis de cuisine Madame TUTRICE Monsieur APPRENANT
Réceptionner les marchandises	04/09/2020	CQP Commis de cuisine Madame TUTRICE Monsieur APPRENANT

Ein Anmeldeformular bearbeiten

Um einen Nachweis der Trainingseinheiten für den gewählten Zeitraum zu erstellen, können Sie das Anmeldeformular als PDF-Dokument exportieren.
Sie können dieses Dokument herunterladen und ausdrucken, um es vom Tutor und vom Lernenden unterschreiben zu lassen.

MOBiRhin

Lerner : **Monsieur APPRENANT**
Organisation : **Zerobarrier**
betroffener Zeitraum : **Ab 05/10/2020 bis 05/10/2020**

Abschlusszertifikat für Schulungen am Arbeitsplatz

Datum	Startuhrzeit	Endzeit	Gesamtzeit	Sitzungstitel	Typ	Tutor
05/10/2020	08:00	09:00	01:00:00	MOBiRhin - Fachpraktiker für Lagerlogistik	Praktische	Madame TUTRICE,


Gesamtschulungsstunden für diese Seite : 1 hours 00 minutes
Gesamtschulungsstunden : 1 hours 00 minutes


Vollständiger Name + Unterschrift des Lernenden	Vollständiger Name + Unterschrift des Wächters


Mobilität speichern





Die Registerkarte "Mobilität" verfügt über die gleichen Funktionalitäten wie die "Training Registerkarte", um Mobilitätsperioden eines Lernenden einzugeben und zu exportieren. Es ist möglich, ein Vertragsdokument zu importieren und die Mobilität mit einer bereits registrierten Trainingseinheit zu verknüpfen.


DeutschMENU




 Manager

 Schulung

 Trainingsmodelle







 Mobilität

 Unterschrift

MOBITRAIN > Mobilität

HINZUFÜGEN

< 1 >

Lerner	Datum	Ursprungsorganisation	Gastorganisation	Aktion
<input type="text"/>	<input type="text"/>	<input type="text"/>	<input type="text"/>	<div></div>
Monsieur APPRENANT	04/10/2020 - 07/10/2020	Zerobarrier	Zerobarrier	<div></div>

Die Anmeldebögen digital unterschreiben

Wenn Ihre Lernende Zugang zu ihrem Konto auf der Plattform haben, können Sie die Anmeldebögen direkt online unterschreiben (und unterschreiben lassen), im Reiter „UNTERSCHREIBEN“.



MOBiRhin Deutsch MENU

MOBITRAIN > Unterschrift

Céline FOUCART
Manager

Schulung
Trainingsmodelle
Mobilität
Unterschrift

Name	Datum	Details	Decline	Unterschreiben
MobiRhin	30/09/2020		DECLINE	1 UNTERSCHREIBEN

BESTÄTIGUNG

Sie bestätigen die bereitgestellten Informationen und Ihre Teilnahme an dieser Schulung.
(elektronische Unterschrift)

ABBRECHEN **2** **UNTERSCHREIBEN**

A red arrow points from the 'UNTERSCHREIBEN' button in the table to the 'UNTERSCHREIBEN' button in the confirmation dialog.

Hauptfunktionalitäten



Werkzeuge

Druckbare Version der Kompetenzmatrix anzeigen (S. 46)
Die vom Prüfer veröffentlichten Informationen anzeigen (S. 49)
ggf. Bildungsressourcen anzeigen (S. 50)

Druckbare Version der Kompetenzmatrix anzeigen



In der Registerkarte „Werkzeuge“ klicken Sie auf das Bestätigungsfeld, das Sie betrifft, und dann auf die Kompetenzmatrix, die Sie anzeigen möchten.



Deutsch

MENU



Manager

Werkzeuge

MOBITOOLS > Werkzeuge

Titre professionnel - Agent de fabrication industrielle

Titre professionnel - Agent magasinier

CQP Conducteur d'équipements industriels

CQP Conducteur/trice de machines du secteur alimentaire

Fachpraktiker für Lagerlogistik

MOBiRhin - Fachpraktiker für Lagerlogistik

Landwirtschaft (6)



Restaurierung (8)



Sauberkeit (2)



Umwelt (6)



Verteilung - Verkauf (2)




Druckbare Version der Kompetenzmatrix anzeigen



Klicken Sie auf den Abschnitt "Dokumentation der Skills Base,"
Dann auf  .




Deutsch

MENU 



 Manager

 Werkzeuge

MOBITOOLS > Werkzeuge

VORHERIGER

Fachpraktiker für Lagerlogistik

Werkzeuge

Links

Dokumentation der Skills Base (2)



Référentiel Zero Barrier



Crédits - Titre Opérateur en logistique



Bildungsressourcen (0)



Kein

Druckbare Version der Kompetenzmatrix anzeigen



Durch Klicken auf "Download" wird die Kompetenzmatrix in einem neuen Fenster geöffnet und kann ausgedruckt werden.


The screenshot shows the MOBI Rhin website interface. The top navigation bar includes the MOBI Rhin logo, a language dropdown set to 'Deutsch', and a 'MENU' button. The main content area is titled 'MOBITOOLS > Werkzeuge' and 'Fachpraktiker für Lagerlogistik'. A modal window is open in the center, titled 'RÉFÉRENTIEL ZERO BARRIER'. It contains a table with one row: 'Dokument (.PDF) - FR' and a red 'Herunterladen' button. At the bottom of the modal is a 'SCHLIESSEN' button with a close icon. The background shows a sidebar with 'Manager' and 'Werkzeuge' options, and a main content area with sections like 'Dokumentation der Skills Base (2)', 'Référentiel Zero B...', 'Crédits - Titre Opé...', and 'Bildungsressourcen (v)'.

Vom Prüfer veröffentlichte Informationen anzeigen

Wie bei der Kompetenzmatrix, können Sie durch Klicken auf das Symbol 

die vom Prüfer veröffentlichten Informationen anzeigen: z. B. zertifizierte Ausbildungsrahmenplan und die vom RNCP veröffentlichte Bescheinigung.



 Manager

 Werkzeuge

VORHERIGER

Fachpraktiker für Lagerlogistik

Werkzeuge

Links

Dokumentation der Skills Base (2)



Référentiel Zero Barrier



Crédits - Titre Opérateur en logistique



Bildungsressourcen (0)





Kein

Bildungsressourcen anzeigen



Klicken Sie auf "Bildungsressourcen", um auf verschiedene Arten von Ressourcen zuzugreifen: Tutorials, Links, Anwendungen.






DeutschMENU

Manager
Werkzeuge

MOBITOOLS > Werkzeuge

VORHERIGER

CQP Serveur en restauration

Werkzeuge	Links
Dokumentation der Skills Base (5)	▼
Bildungsressourcen (11)	▲
Didacticiels pot au feu	
didacticiel - bouquet garni	
didacticiel - cuisson	
didacticiel - découpe de la viande	
didacticiel - nettoyage du matériel	
didacticiel - nettoyage des locaux	